

VOTRE APPLICATION « CARRIERES »

1. Connectez-vous au Site

<https://www.agirhe-cdg.fr/agirhe2/?dep=50>

2. Entrez dans l'application

Renseignez le nom d'utilisateur et le mot de passe attribués à votre collectivité.

Vous arrivez ensuite en page d'accueil de l'application avec votre tableau de bord.

Tableau de bord

+ [Actualités CDG](#)

1
actualité à lire

Ce tableau regroupe :

- un onglet « actualités » avec notamment les dates des prochaines instances et le cas échéant des informations, dont le Centre de Gestion aurait besoin de vous communiquer.
- Un onglet **Ma collectivité** qui vous donne accès à la fiche de votre collectivité, à la liste des cotisations et vous permet d'ajouter une cotisation.

3. Calculez les avancements de grade

Sur la page d'accueil de l'application, vous devez cliquer sur l'onglet « **L.D. Gestion** », qui vous permettra d'accéder au module « Avancement de Grade ». Il conviendra alors de cliquer sur « **Avancement de grade** » et « **Calcul des avancements de grade** ».

The screenshot shows the top header of the application with the logo 'CdG 50' and the text 'Agirhe RH - Espace collectivité - Centre de Gestion de la Fonction Publique Territoriale de la MANCHE'. Below the header is a navigation bar with icons for 'Agent', 'Collectivité', 'L. D. Gestion', and 'Documents'. The 'L. D. Gestion' menu is open, showing options like 'Lignes Directrices de Gestion', 'Avancements de grade', 'Calcul des avancements de grade', 'Avancements de grade possibles', 'Nouveau tableau annuel', 'Liste des dossiers', and 'Suivi des nominations'. The 'Calcul des avancements de grade' option is highlighted.

Vous arrivez sur une page qui s'intitule « **Calcul des avancements de grade** » et vous allez pouvoir effectuer le calcul des agents promouvables pour l'année N.

Vous pouvez sélectionner le cadre d'emplois ou indiquer « tous » et cliquez sur le bouton « **Calculer** ».


The screenshot shows the 'Calcul des avancements de grade' form. It has a header with the same logo and text as the previous screenshot. Below the header is a navigation bar with icons for 'Agent', 'Collectivité', 'L. D. Gestion', and 'Documents'. The main form area has a title 'Calcul des avancements de grade' and two dropdown menus: 'Cadre d'emploi' (with 'Tous les cadres d'emplois' selected) and 'Collectivité' (with 'COLLECTIVITE TEST' selected). There is also an 'Année' field with '2021' selected. A 'Calculer' button is at the bottom.



Il vous appartient de vérifier les données calculées par notre logiciel. En effet, cet outil est une base de travail pour vos agents promouvables, les données de notre logiciel peuvent être erronées ou manquantes dans certains cas (mutation, arrêts non transmis au CDG ...).

4. Consultez les avancements de grade possibles






Cliquez sur l'onglet « **L.D. Gestion** », « **Avancement de grade** » et « **Avancements de grade possibles** ».



Agirhe RH - Espace collectivité - Centre de Gestion de la Manche

COLLECTIVITE TEST

Dernière connexion le 04/02/2022 à 12:16 [Se déconnecter](#)



Lignes Directrices de Gestion

Avancements de grade

Promotion interne

Calcul des avancements de grade

Avancements de grade possibles

Nouveau tableau annuel

Liste des dossiers

Suivi des nominations

Tableau de bord

+ Actualités CDG

+ Carrières


1

actualité à lire

3

agents actifs


Vous arrivez sur une page qui s'intitule « **Listes des avancements de grades possibles** ». Sur cette page, apparait la liste des agents et s'ils peuvent prétendre à un avancement, en fonction de l'année renseignée. Vous pouvez exporter vos données sur un fichier Excel en cliquant sur le bouton « **Exporter** ».



Agirhe RH - Espace collectivité - Centre de Gestion de la Fonction Publique Territoriale de la MANCHE

COLLECTIVITE TEST

Dernière connexion le 29/12/2020 à 10:20 [Se déconnecter](#)





Liste des avancements de grades possibles

Année:

Cadre d'emploi:

 Imprimer

 Imprimer tous les cadres d'emploi

 Exporter

| Agent | Grade initial | Grade d'avancement possible | Date d'avancement possible |
|--------------------|--|--|----------------------------|
| NOM D'USAGE Prénom | ingénieur | . | |
| X Test | adjoint administratif territorial principal de 2ème classe | adjoint administratif territorial principal de 1ère classe | 01/01/2021 |